



DIRF

Preparado por
Rosemeire Silva e Souza
Consultora de Sistemas

www.exactus.com.br



DIRF

A **DIRF** é a Declaração do Imposto de Renda Retido na Fonte. A Dirf é emitida pela fonte pagadora, e seu objetivo é informar à Receita Federal os valores do imposto de renda e outras contribuições, que foram retidos com pagamentos a terceiros.

A Dirf informa quanto a fonte recolheu de Imposto de Renda sobre o pagamento de cada um de seus colaboradores e outros contratados, inclusive empresas, durante o ano-calendário anterior à emissão.

A DIRF será substituída pelo e-Social para os fatos geradores ocorridos a partir de 1º de janeiro de 2024. O objetivo é simplificar e agilizar o processo de prestação de informações sobre rendimentos pagos e retenções de tributos, e trazer benefícios para as empresas. Em 2024 ainda será necessário fazer a DIRF referente ao ano-calendário 2023.

Para fazer a Dirf, selecione o mês de Janeiro ou Fevereiro de 2024, exemplo: Id-proc 01/24/1/F.

Entre em **PARÂMETROS \ EVENTOS \ TABELA DE EVENTOS**, aba **CÁLCULO** e verifique a parametrização dos eventos que deseja que sejam considerados na Dirf.

Exemplo:

Evento 0001 - SALÁRIO MENSAL - No campo DIRF/Compr. de Rendimentos, clique na lupa e escolha uma das opções.

A imagem mostra a interface de parametrização de eventos no sistema, especificamente a aba **CÁLCULO**. No topo, há campos para "Evento" (0001), "Tabela que utiliza" (T001) e "Vigência" (01/2015 a 99/9999). Abaixo, há três abas: "Cadastro de Eventos", "Cálculo" (selecionada) e "Integração/Outros".

Na aba **Cálculo**, há seções para "Base Auxiliar" e "Cálculo".

Base Auxiliar:

- Gera Base A? Não acumular
- Gera Base B? Não acumular
- Gera Base C? Não acumular
- Gera Base D? Sim, acumula nessa base
- Gera Base E? Não acumular

Cálculo:

- Tipo da Base Cálculo: Salário Básico do Cadastro ou Valor Unitário a Informar
- Base de Cálculo: 0,00 Valor Unitário: 0,0000
- Lote de Eventos: 0 Multiplicador: 0,000000
- Função: Não se Aplica
- Fórmula:

DSR:

- Repercute no cálculo do DSR: ☐

Opção de Integração:

- RAIS: ☐ entram como Rendimento mensal (janeiro a dezembro)
- DIRF/Compr. de Rendimentos:** ☐ entra como Rendimento Recebido no Mês (exceto férias)

Um reduto amarelo aponta para o campo "DIRF/Compr. de Rendimentos". No canto inferior direito, há botões "Salvar" e "Cancelar", e o texto "Alteração" no canto superior direito.

Obs.: O usuário deve fazer a parametrização de todos os eventos que deverão ser considerados na Dirf.

DIRF

Após parametrizar os eventos, entre em **PARÂMETROS \ EMPRESA \ PARÂMETROS DA EMPRESA**, no botão **PARÂMETROS LEGAIS**, na aba **DARF/DIRF**, e preencha os campos:

Parâmetros Legais

GES/SEFIP **DARF/DIRF** CAGED GRCS

PIS sobre Folha de Pagamento

Aliquota do Pis

Parâmetros para DARF/DIRF

Tipo

Inscrição Federal da DIRF/DARF

Responsável pela entrega da DIRF

Confirmar Cancelar

Alteração

Campo: **Tipo** - Informe o tipo da inscrição. Clique na combo e escolha uma das opções.

- CNPJ
- CPF

Campo: **Inscrição Federal da DIRF/DARF** - Informe o número da inscrição.

Campo: **Responsável pela entrega da DIRF** - Informe a pessoa responsável pela entrega da DIRF. Clique na lupa e escolha uma das opções já cadastradas ou para fazer a inclusão de um novo cadastro.

DIRF

Após ter feito a conferência dos eventos, entre em **RELATÓRIOS \ ANUAIS \ DIRF/COMPROV.RENDIMENTOS \ PROCESSAMENTO**, para que seja feito o processamento da DIRF.

Processamento da DIRF

A Declaração do Imposto de Renda Retido na Fonte - DIRF - é uma obrigação tributária acessória devida por todas as pessoas jurídicas - independentemente da forma de tributação perante o imposto de renda - da retenção do IRF - Imposto de Renda na Fonte.

A DIRF conterá a identificação por espécie de retenção e identificação do beneficiário, nos termos estabelecidos pelo Regulamento do Imposto de Renda e as instruções baixadas pela Receita Federal do Brasil - RFB.

Ano de Processamento:

Processar DIRF para:

Número da Sequência:

Intervalo de: Intervalo até:

Condições

Acertos Manuais

Demonstrativo

Comprovante de Rendimentos

Gravação do Arquivo

Executar Sair

Campo: **Ano de Processamento** - Informe o ano correspondente ao exercício que deseja processar as informações.

Campo: **Processar DIRF para** - Informe como deseja processar a Dirf. Clique na combo e escolha uma das opções:

- Apenas a Empresa Corrente
- Intervalo de Empresas
- Sequência de Empresas
- Todas as Empresas Ativas

Campo: **Número da Sequência** - Se o campo anterior estiver preenchido com a opção Sequência de Empresas, informe o número da sequência. Clique na lupa e escolha uma sequência já cadastrada, ou tecla F3 e faça a inclusão da nova sequência.

Campo: **Intervalo de - Intervalo até** - Informe o intervalo de empresas que deseja processar.

Exemplo: Intervalo de Empresas entre 0001 a 0010.

DIRF

Botão **Condições**: Clique neste botão para parametrizar e alterar a tabela de Condições.

Condições

	De	Até		De	Até
Chapa/Contrato	0	99999	Função	0	99999
N1	0	99	Vínculo	0	99
N2	0	999	Causa da Demissão	0	99
N3	0	9999	Status	1	1
N4	0	9999	Sindicato	0	999
Tipo de Salário	1		CBO 2002	0	9999
Situação	1		Banco Pagador	0	999
Jornada Mensal	0.00	999.99	Agência Bancária	0	99999

Atualizar Opções - Default Gravar Condições Definitivas

Salvar Cancelar

Alteração

Botão **Acertos Manuais** - Após processar a Dirf, o sistema apresenta neste botão, todas as informações e valores encontrados para cada um dos colaboradores, no ano que foi feito o processamento. Ao entrar na tela, informe o ano que deseja consultar, e o número da chapa/contrato. Clique na lupa e escolha uma das opções. O sistema vai apresentar, as abas e os botões com as informações. O usuário deve fazer a conferência e fazer os acertos que forem necessários.

Acertos Manuais da Dirf

Ano Chapa/Contrato C.P.F.

Rendimentos Tributáveis Rendimentos Isentos 1 Rendimentos Isentos 2 Tributação Exclusiva 1 Tributação Exclusiva 2 RRA PLR Inf. Complementares

Meses Rendimentos Previdência Social Previdência Privada FAPI Dependentes Pensão Alimentícia IRRF

Meses	Rendimentos	Previdência Social	Previdência Privada	FAPI	Dependentes	Pensão Alimentícia	IRRF
Total	0,00	0,00	0,00	0,00	0,00	0,00	0,00

Alterar

Rendimentos Previdência Social Previdência Privada FAPI Dependentes Pensão Alimentícia IRRF

Plano Privado de Assistência à Saúde Beneficiário Pensão Alimentícia Entidade de Previdência Privada e FAPI

Salvar Cancelar

Alteração

DIRF

Obs.: Caso sejam feitos acertos manuais, a Dirf não deverá ser reprocessada, pois o que foi alterado manualmente o sistema irá sobrepor.

Botão **Demonstrativo** - O sistema vai apresentar um relatório com as informações que foram encontradas pelo sistema, durante o processamento da Dirf, e também vai emitir um relatório com as informações que serão gravadas no arquivo.

A imagem mostra a interface de uma janela de software intitulada "Demonstrativo". No topo, há uma barra de ferramentas com ícones de uma folha, uma calculadora e uma interrogação. A janela é dividida em seções:

- Opções/Configurações:** Contém o campo "Emitir Relatório em" com uma lista suspensa selecionando "Video", o campo "Modelo Gráfico?" com uma caixa de seleção desmarcada, e dois botões "Condições" e "Classificações".
- Opções Especiais:** Contém o campo "Ano de Processamento" com o valor "2023" e um ícone de lupa, o campo "Emissão" com uma lista suspensa selecionando "Demonstrativo de Gravação", e o campo "Quebra de Página?" com uma caixa de seleção desmarcada.
- Multi-Empresas:** Contém o campo "Emitir para" com uma lista suspensa selecionando "Empresa Corrente", o campo "Número da Sequência" com o valor "000" e um ícone de lupa, e dois campos "Intervalo de" e "Intervalo até", ambos com ícones de lupa.

Na base da janela, há dois botões: "Gerar" (com um ícone de monitor) e "Sair" (com um ícone de seta para trás).

Campo: **Ano de Processamento** - Informe o ano de processamento que deseja emitir o relatório. Clique na lupa e escolha uma das opções.

Campo: **Emissão** - Informe qual opção deseja selecionar para imprimir o relatório. Clique na combo e escolha uma das opções.

- Demonstrativo de Gravação
- Demonstrativo de Processamento

DIRF

Exemplo:

Demonstrativo de Gravação

EXAC - EXACTUS TREINAMENTO												PAG.: 001		
COMPETÊNCIA - 01/2024 IDENTIFICAÇÃO DO PROCESSAMENTO - 01.24.1.F.												HORA: 09:51		
DEMONSTRATIVO DE GRAVAÇÃO DIRF ANO CALENDÁRIO - 2023												DATA: 14/12/2023		
												NÚMERO DO RELATÓRIO - 244		
CÓDIGO RECEITA	CPF	CHAPA/CONTRATO												
0561	058.817.337-11	00001.001 COLABORADOR NORMAL		- 0561										
RENDIMENTOS TRIBUTÁVEIS														
	JAN	FEV	MAR	ABR	MAI	JUN	JUL	AGO	SET	OUT	NOV	DEZ	TOTAL	13*
RENDIMENTO	0,00	1.500,45	1.500,45	1.500,45	1.500,45	1.500,45	1.500,45	1.500,45	1.500,45	3.500,45	1.500,45	600,45	17.724,95	1.500,00
PREV.OFICIAL	0,00	117,59	117,59	117,59	117,59	117,32	117,32	117,32	117,32	217,51	117,32	47,13	1.321,60	115,00
PREV.PRIVADA	0,00	0,00	0,00	0,00	0,00	0,00	0,00	0,00	0,00	0,00	0,00	0,00	0,00	0,00
DEPENDENTES	0,00	0,00	0,00	0,00	0,00	0,00	0,00	0,00	0,00	0,00	0,00	0,00	0,00	0,00
PENSO ALIM.	0,00	0,00	0,00	0,00	0,00	0,00	0,00	0,00	0,00	0,00	0,00	0,00	0,00	0,00
IRRF	0,00	0,00	0,00	0,00	0,00	0,00	0,00	0,00	0,00	0,00	0,00	0,00	0,00	0,00

Demonstrativo de Processamento:

EXAC - EXACTUS TREINAMENTO										001	
ANO 2023										14/12/2023 09:55	
Chapa / Contrato 00001.001 - COLABORADOR NORMAL											
Rendimentos Tributáveis.Total dos Rendimentos - Evento 0001 - Salário Mensal											
Mês	Origem	Valor	Tipo	Origem	Valor	Tipo	Origem	Valor	Tipo	Total do Mês	
FEV	01/23-1F	1.500,00	R							1.500,00	
MAR	02/23-1F	1.500,00	R							1.500,00	
ABR	03/23-1F	1.500,00	R							1.500,00	
MAI	04/23-1F	1.500,00	R							1.500,00	
JUN	05/23-1F	1.500,00	R							1.500,00	
JUL	06/23-1F	1.500,00	R							1.500,00	
AGO	07/23-1F	1.500,00	R							1.500,00	
SET	08/23-1F	1.500,00	R							1.500,00	
OUT	09/23-1F	1.500,00	R							1.500,00	
NOV	10/23-1F	1.500,00	R							1.500,00	
DEZ	11/23-1F	500,00	R							500,00	
		15.500,00								15.500,00	
Rendimentos Tributáveis.Total dos Rendimentos - Evento 0510 - Horas Extras C/ 50 %											
Mês	Origem	Valor	Tipo	Origem	Valor	Tipo	Origem	Valor	Tipo	Total do Mês	
FEV	01/23-1F	20,45	R							20,45	
MAR	02/23-1F	20,45	R							20,45	
ABR	03/23-1F	20,45	R							20,45	
MAI	04/23-1F	20,45	R							20,45	
JUN	05/23-1F	20,45	R							20,45	
JUL	06/23-1F	20,45	R							20,45	
AGO	07/23-1F	20,45	R							20,45	
SET	08/23-1F	20,45	R							20,45	
OUT	09/23-1F	20,45	R							20,45	
NOV	10/23-1F	20,45	R							20,45	
DEZ	11/23-1F	20,45	R							20,45	
		224,95								224,95	
Rendimentos Tributáveis.Total dos Rendimentos - Evento 3810 - Ferias Gozadas											
Mês	Origem	Valor	Tipo	Origem	Valor	Tipo	Origem	Valor	Tipo	Total do Mês	
OUT	11/23-1F	1.000,00	F							1.000,00	
		1.000,00								1.000,00	
Rendimentos Tributáveis.Total dos Rendimentos - Evento 3840 - Abono Pecuniario											
Mês	Origem	Valor	Tipo	Origem	Valor	Tipo	Origem	Valor	Tipo	Total do Mês	
OUT	11/23-1F	500,00	F							500,00	
		500,00								500,00	
Rendimentos Tributáveis.Total dos Rendimentos - Evento 3890 - 1/3 Ferias Gozada											
Mês	Origem	Valor	Tipo	Origem	Valor	Tipo	Origem	Valor	Tipo	Total do Mês	
OUT	11/23-1F	333,33	F							333,33	
		333,33								333,33	
Rendimentos Tributáveis.Total dos Rendimentos - Evento 3900 - 1/3 Abono Pecuniario											
Mês	Origem	Valor	Tipo	Origem	Valor	Tipo	Origem	Valor	Tipo	Total do Mês	
OUT	11/23-1F	166,67	F							166,67	
		166,67								166,67	

DIRF

Botão **Comprovante de Rendimentos** - O Comprovante de Rendimentos, é um documento no qual constam todos os valores recebidos no período durante o ano pelo colaborador. Nesta rotina o usuário poderá fazer a emissão do comprovante, para pessoa física ou pessoa jurídica.

Campo: **Ano de Processamento**: Informe o ano que deseja fazer a emissão do Comprovante de Rendimentos. Clique na combo e escolha uma das opções.

Campo: **Emissão** - Informe o tipo de comprovante que deseja imprimir. Clique na combo e escolha uma das opções.

- Comprovante de Rendimento PF
- Comprovante de Rendimento PJ

DIRF

Campo: **Empregados com Retenção** - Informe se deseja fazer a impressão do Comprovante de Rendimentos para todos os colaboradores, ou se quer imprimir somente para aqueles colaboradores que tiveram retenção. Clique na combo e escolha uma das opções.

- Todos
- Somente Retenção ou Rend.Igual/Superior ao mínimo

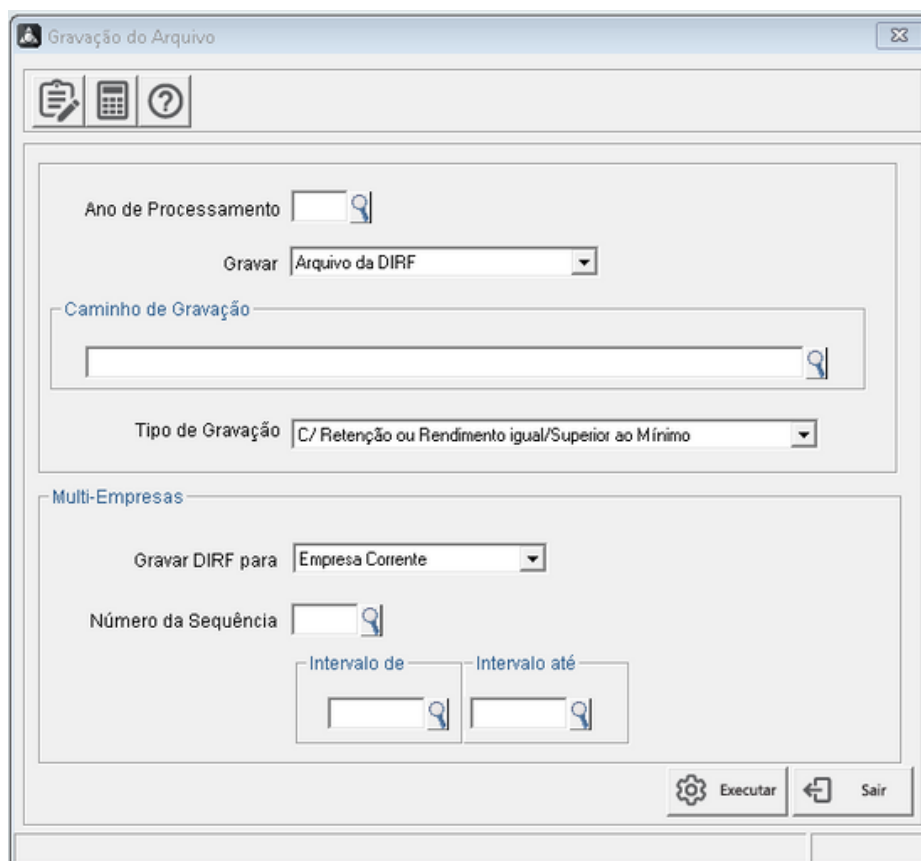
Campo: **Data de Emissão** - Informe a data que deverá ser impressa ao fazer a emissão do Comprovante de Rendimentos. Se o campo ficar em branco, o sistema vai imprimir a data da máquina do usuário.

Exemplo:

		Ministério da Economia Secretaria Especial da Receita Federal do Brasil Imposto sobre a Renda da Pessoa Física Exercício de 2024		Comprovante de Rendimentos Pagos e de Imposto sobre a Renda Retido na Fonte Ano-Calendário de 2023	
Verifique as condições e o prazo para a apresentação da Declaração do Imposto sobre a Renda da Pessoa Física para este ano-calendário no site da Secretaria Especial da Receita Federal do Brasil na internet, no endereço <www.gov.br/receita-federal/pt>					
1. Fonte Pagadora Pessoa Jurídica ou Pessoa Física					
CNPJ/CPF 81.760.878/0001-27		Nome Empresarial/Nome Completo EXACTUS TREINAMENTO			
2. Pessoa Física Beneficiária dos Rendimentos					
CPF 058.817.337-11		Nome Completo COLABORADOR NORMAL			
Natureza do Rendimento Rendimentos do Trabalho Assalariado					
3. Rendimentos Tributáveis, Deduções e Imposto sobre a Renda Retido na Fonte				Valores em Reais	
1. Total dos Rendimentos (incluindo extras)				17.724,95	
2. Contribuição Previdenciária Oficial				1.321,60	
3. Contribuição a entidades de previdência complementar, pública ou privada, e a Fundos de aposentadoria programada individual (FAPI) (preencher também o quadro 7)				0,00	
4. Pensão Alimentícia (preencher também o quadro 7)				0,00	
5. Imposto sobre a Renda Retido na Fonte (IRRF)				0,00	
4. Rendimentos Isentos e Não Tributáveis				Valores em Reais	
1. Pensão recebida por sobrevivente de Aposentadoria, Reserva Retirada, Reforma-Pensão (65 anos ou mais), ex-cônjuge ou ex-companheiro(a) do 13º (décimo terceiro salário)				0,00	
2. Pensão recebida do 13º salário de aposentadoria, reserva retirada, reforma-pensão (65 anos ou mais)				0,00	
3. Diárias e Ajudas de Custo				0,00	
4. Pensão por morte de aposentadoria ou reforma por morte militar; pensão por morte por acidente em serviço				0,00	
5. Lucros e Dividendos Apurados a partir de 1995 pagos por Pessoa Jurídica (Lucro Real, Prescritos ou Arbitrados)				0,00	
6. Valores Pagos ao Titular ou Sócio de Microempresa ou Empresa de Pequeno Porte, ex-cônjuge Pro-Labore, Aluguel ou Serviços Prestados				0,00	
7. Indenização por rescisão de contrato de trabalho, indenização a título de FIV, e por acidente de trabalho				0,00	
8. Juros de mora recebidos, devido pelo atraso no pagamento de remuneração por exercício de emprego, cargo ou função				0,00	
9. Outros (especificar):				0,00	
5. Rendimentos Sujeitos à Tributação Exclusiva (rendimento líquido)				Valores em Reais	
1. 13º (décimo terceiro salário)				1.394,80	
2. Imposto sobre a Renda Retido na Fonte sobre 13º (décimo terceiro salário)				0,00	
3. Outros				0,00	
6. Rendimentos Recebidos Acumuladamente Art. 12-A da lei nº 7.713, de 1988 (sujeitos à tributação exclusiva)					
6.1 Número do processo (especificar)		Quantidade de meses			
Natureza do rendimento: (especificar)				Valores em Reais	
1. Total dos Rendimentos tributáveis (incluindo extras e décimo terceiro salário)				0,00	
2. Exatidão: Despesas com ações judiciais				0,00	
3. Dedução: Contribuição previdenciária oficial				0,00	
4. Dedução: Pensão Alimentícia (preencher também o quadro 7)				0,00	
5. Imposto sobre a Renda Retido na Fonte (IRRF)				0,00	
6. Rendimentos isentos de pensão, pensão por morte militar ou reforma por morte militar; pensão por morte por acidente em serviço				0,00	
7. Informações Complementares					
8. Responsável pelas Informações					
Nome Diretor		Data 10/10/2023		Assinatura	

DIRF

Botão **Gravação do Arquivo** - A gravação do arquivo da Dirf, é feita após as informações já terem sido processadas e conferidas. O arquivo gerado é importado no Programa Gerador da Declaração (validador Dirf), que é disponibilizado pela Receita Federal.



Campo: **Ano de Processamento** - Informe o ano que deseja fazer a gravação do arquivo. Clique na combo e escolha uma das opções.

Campo: **Gravar** - Este campo só tem uma opção. Clique na combo e escolha a opção Arquivo da Dirf.

Campo: **Caminho de Gravação** - Informe o caminho/pasta que deseja, fazer a gravação do arquivo da Dirf. Clique na lupa e escolha o caminho/pasta.

Campo: **Tipo de Gravação** - Informe se deseja fazer a gravação do arquivo para todos os colaboradores, ou somente para aqueles colaboradores que tiveram retenção. Clique na combo e escolha uma das opções.

- Todos
- Somente Retenção ou Rendimento Igual/Superior ao Mínimo

DIRF

Campo: **Gravar Dirf para** - Informe para quais empresas o usuário deseja fazer a gravação do arquivo. Clique na combo e escolha uma das opções. A gravação do arquivo pode ser feita apenas para a empresa corrente, na qual o usuário está selecionado, também pode ser feita para um intervalo de empresas, uma sequência de empresas, a ser criada através do lote, ou para todas as empresas da base.

- Empresa corrente
- Intervalo de empresas
- Sequência de empresas
- Todas as empresas ativas

Campo: **Número da Sequência** - Caso tenha selecionado a opção por sequência, informe o número da sequência de empresas que deverá ser considerada na gravação do arquivo. Clique na lupa e escolha uma das opções já cadastradas, ou tecle F3, para cadastrar uma nova sequência.

Campo: **Intervalo de - Intervalo até**- Informe o intervalo de empresas que deseja fazer a gravação do arquivo.

Exemplo: Da empresa 0001 até a 0010.

Após preencher todos os campos da tela, clicando em Executar, o sistema vai fazer a gravação do arquivo no caminho que foi informado.

Exemplo:

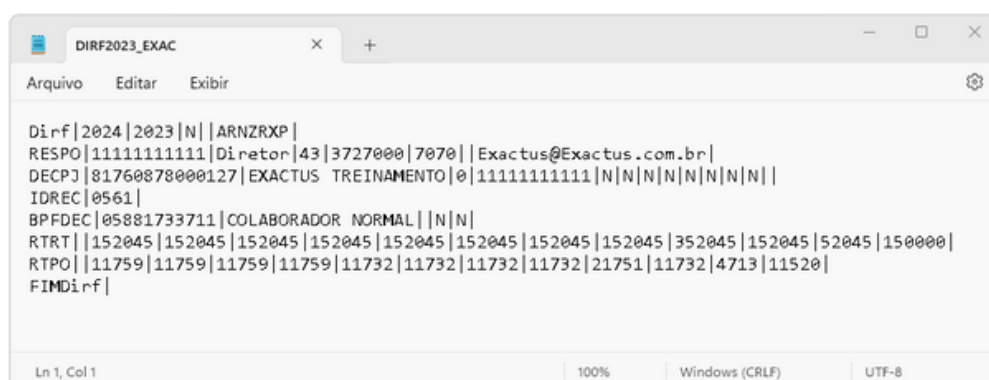
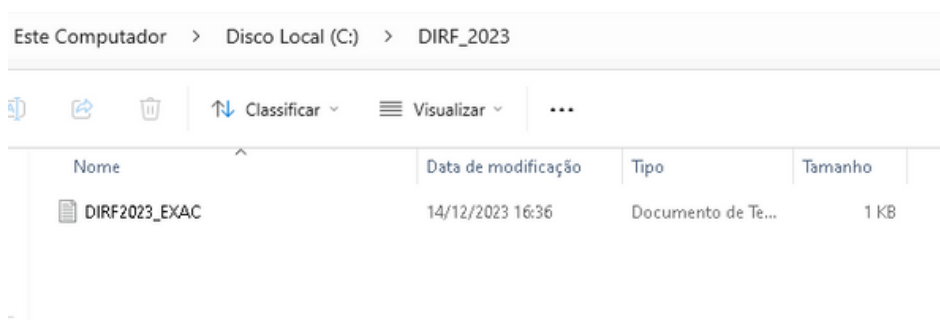
A imagem mostra a interface de uma janela de software intitulada "Gravação do Arquivo". No topo, há uma barra de ferramentas com ícones de documento, calculadora e ajuda. O formulário principal contém os seguintes elementos:

- Ano de Processamento:** Um campo de texto com o valor "2023" e um ícone de lupa.
- Gravar:** Um menu suspenso com a opção "Arquivo da DIRF" selecionada.
- Caminho de Gravação:** Um campo de texto com o valor "C:\DIRF_2023" e um ícone de lupa.
- Tipo de Gravação:** Um menu suspenso com a opção "Todos os colaboradores" selecionada.
- Multi-Empresas:** Uma seção com o rótulo "Gravar DIRF para" e um menu suspenso com a opção "Empresa Corrente" selecionada.
- Número da Sequência:** Um campo de texto vazio com um ícone de lupa.
- Intervalo de / Intervalo até:** Duas caixas de entrada adjacentes, ambas vazias, com ícones de lupa.

No canto inferior direito, há dois botões: "Executar" (com um ícone de engrenagem) e "Sair" (com um ícone de seta para trás).

DIRF

Exemplo:



O nome do arquivo é composto pela palavra DIRF2023 e o código da empresa que foi gravado. Este arquivo deve ser importado e validado no Programa Gerador da DIRF.

DIRF

Atenção!

Desconto Simplificado Mensal

O **PGD DIRF 2024**, disponibilizou a coluna "**Desconto Simplificado**" na subficha Rendimentos Tributáveis da ficha Beneficiário do declarante.

A grade mensal da coluna "Desconto Simplificado" foi disponibilizada somente para os códigos de receita 0561, 0588, 1895, 3208, 3277, 3533, 3540, 3556, 5200, 5204 e 5936 informados para beneficiários pessoa física.

O valor do Desconto Simplificado Mensal a ser utilizado deve ser correspondente a 25% (vinte e cinco por cento) do valor máximo da faixa com alíquota zero da tabela progressiva mensal utilizada a partir do mês de **maio do ano-calendário de 2023** e deve ser informado para os meses nos quais a opção tenha sido avaliada como mais benéfica ao contribuinte, conforme disposto no §2º do Art. 4º da Lei nº 9.250, de 26 de dezembro de 1995, incluído pela Lei nº 14663, de 28 de agosto de 2023.

O PGD Dirf 2024 permitirá a captação da informação referente ao Desconto Simplificado a partir do mês de maio de 2023, porém, as **deduções legais às quais porventura o beneficiário tenha direito também deverão ser informadas**, ainda que não tenham sido utilizadas para fins de determinação da base de cálculo mensal do IRRF.

O Desconto Simplificado Mensal não deve ser informado caso não tenha sido utilizado. Uma vez que o declarante informe o Desconto para determinado mês, será considerado que a apuração do IRRF foi calculada com a aplicação do mesmo em substituição às deduções de que trata o caput do Art. 4º da Lei nº 9.250, de 1995.

No sistema **Folha de Pagamento Exactus** também foi disponibilizada a coluna "**Desconto Simplificado**", nas abas "**Rendimentos Tributáveis**" e "**Tributação Exclusiva 1**". Os valores do Desconto Simplificado são obtidos automaticamente pelo sistema no processamento da DIRF.

Na validação das informações no **PGD DIRF 2024**, caso o valor mensal do Desconto Simplificado seja maior que R\$ 528,00, o PDG apresentará o aviso "**O limite mensal do desconto simplificado permitido pela legislação para o ano-calendário 2023 é de R\$ 528,00**". Isso acontecerá quando o Desconto Simplificado, além de informado para a **Folha de Pagamento**, também é informado para as **Férias**.

A geração do **Comprovante de Rendimentos** no **PGD DIRF 2024** não considera os valores do **Desconto Simplificado**. O **Comprovante de Rendimentos** gerado no Sistema **Folha de Pagamento Exactus** adotará o mesmo padrão, desconsiderando o **Desconto Simplificado**.